

ΟΔΗΓΙΕΣ ΓΙΑ ΤΗΝ ΕΓΓΡΑΦΗ  
ΙΔΙΩΤΙΚΩΝ ΕΠΙΧΕΙΡΗΣΕΩΝ – ΕΡΓΟΔΟΤΩΝ ΙΔΙΩΤΙΚΟΥ ΤΟΜΕΑ  
ΣΤΙΣ ΗΛΕΚΤΡΟΝΙΚΕΣ ΥΠΗΡΕΣΙΕΣ ΤΟΥ ΟΑΕΔ.

<http://eservices.oaed.gr:7777/pls/apex/f?p=110>

Την πρώτη φορά που θα επιχειρήσετε να χρησιμοποιήσετε τις ηλεκτρονικές υπηρεσίες του ΟΑΕΔ, θα πρέπει προηγουμένως να κάνετε Εγγραφή στο Σύστημα με τα στοιχεία που σας έχουν αποδοθεί από την υπηρεσία της περιοχής σας (ΚΠΑ2), σύμφωνα με τις οδηγίες που ακολουθούν. Επιλέγοντας τον σύνδεσμο που ακολουθεί <http://eservices.oaed.gr:7777/pls/apex/f?p=110> εμφανίζεται η επόμενη οθόνη «Είσοδος στο Σύστημα». Στην οθόνη αυτή επιλέγετε «Εγγραφή στο Σύστημα».



**Είσοδος στο Σύστημα**

Όνομασία χρήστη

Συνθηματικό  **Είσοδος...**

Επιλέξτε την Είσοδο στο σύστημα, στην περίπτωση όπου έχετε ήδη εγγραφεί στις νέες υπηρεσίες του ΟΑΕΔ, αφού πρώτα πληκτρολογήσετε την Ονομασία και το Συνθηματικό χρήστη που χρησιμοποιείτε.  
Στην περίπτωση όπου δεν έχετε ήδη εγγραφεί, χρησιμοποιείτε τον παρακάτω σύνδεσμο για την εγγραφή σας.

**[Εγγραφή στο Σύστημα](#)**  
Ξεχάσατε την ονομασία χρήστη ή το συνθηματικό σας;

DataMS

Στην οθόνη που εμφανίζεται, συμπληρώνετε τα αντίστοιχα πεδία και επιλέγετε «Επόμενο».

**Εγγραφή στο Σύστημα**

Ονομασία χρήστη

Συνθηματικό

ΚΛΕΙΔΑΡΙΘΜΟΣ

**Επόμενο...**

Καταχωρήστε τα πεδία "Ονομασία Χρήστη", "Συνθηματικό Χρήστη", "Κλειδάριθμος" τα οποία αναγράφονται στο έγγραφο με τίτλο "Απόδοση στοιχείων ταυτοποίησης στην Διαδικτυακή Πύλη", το οποίο προμηθευτήκατε από την Υπηρεσία του Ο.Α.Ε.Δ. της περιοχής σας (Κ.Π.Α. 2).

Σε περίπτωση που δεν έχετε ήδη το παραπάνω έγγραφο, μεταβείτε στην ιστοσελίδα του Ο.Α.Ε.Δ. της περιοχής σας (Κ.Π.Α. 2), προκειμένου να προμηθευτείτε το έγγραφο με τίτλο "Απόδοση στοιχείων ταυτοποίησης στην Διαδικτυακή Πύλη".

**Συμπληρώνετε την Ονομασία Χρήστη, όπως αναγράφεται στο έγγραφο Απόδοσης Στοιχείων Ταυτοποίησης στην Διαδικτυακή Πύλη το οποίο έχει εκδοθεί από Υπηρεσία του ΟΑΕΔ.**


**Συμπληρώνετε το Συνθηματικό Χρήστη, όπως αναγράφεται στο έγγραφο Απόδοσης Στοιχείων Ταυτοποίησης στην Διαδικτυακή Πύλη το οποίο έχει εκδοθεί από Υπηρεσία του ΟΑΕΔ.**

**Συμπληρώνετε τον Κλειδάριθμο, όπως αναγράφεται στο έγγραφο Απόδοσης Στοιχείων Ταυτοποίησης στην Διαδικτυακή Πύλη το οποίο έχει εκδοθεί από Υπηρεσία του ΟΑΕΔ.**

**DataMS**

Στη συνέχεια εμφανίζεται το μήνυμα «Ολοκληρώθηκε επιτυχώς η εγγραφή σας στο Σύστημα» και θα πρέπει να εισέλθετε στο σύστημα ηλεκτρονικών υπηρεσιών του ΟΑΕΔ πληκτρολογώντας την Ονομασία Χρήστη και το Συνθηματικό που σας έχουν αποδοθεί από την υπηρεσία της περιοχής σας (ΚΠΑ2) και να επιλέξετε «Είσοδος».

✓ Ολοκληρώθηκε επιτυχώς η εγγραφή σας στο Σύστημα.



### Είσοδος στο Σύστημα

Ονομασία χρήστη

Συνθηματικό

Είσοδος...

Επιλέξτε την Είσοδο στο σύστημα, στην περίπτωση όπου έχετε ήδη εγγραφεί στις νέες υπηρεσίες του ΟΑΕΔ, αφού πρώτα πληκτρολογήσετε την Ονομασία και το Συνθηματικό χρήστη που χρησιμοποιείτε.  
Στην περίπτωση όπου δεν έχετε ήδη εγγραφεί, χρησιμοποιήστε τον παρακάτω σύνδεσμο για την εγγραφή σας.

[Εγγραφή στο Σύστημα](#)  
[Ξεχάσατε την ονομασία χρήστη ή το συνθηματικό σας;](#)



Κατόπιν εμφανίζεται η παρακάτω οθόνη στην οποία σας ζητείται να αλλάξετε το συνθηματικό που σας έχει αποδοθεί από τον ΟΑΕΔ με ένα νέο δικής σας επιλογής συνθηματικό. Πιο συγκεκριμένα στο πεδίο «Συνθηματικό που ισχύει» καταχωρείτε το συνθηματικό που σας έχει αποδοθεί από τον ΟΑΕΔ. Στην συνέχεια πληκτρολογείτε στο πεδίο «Νέο συνθηματικό» ένα δικό σας συνθηματικό το οποίο θα αντικαταστήσει το υπάρχον. Στο πεδίο «Επιβεβαίωση νέου συνθηματικού» πληκτρολογείτε εκ νέου το νέο δικό σας συνθηματικό. Στη συνέχεια πρέπει να συμπληρώσετε υποχρεωτικά και το email σας και τέλος επιλέγετε το πλήκτρο «Επιβεβαίωση – Αποσύνδεση».

**ΟΑΕΔ eServices IIS**

Αποσύνδεση χρήστη

Επιβεβαίωση - τροποποίηση Στοιχείων Χρήστη

Επιβεβαίωση - Αποσύνδεση

Κωδικός (κωδική ονομασία χρήστη) \*

11111111

Ονομασία χρήστη \*

Ονομασία Επιχείρησης

Συνθηματικό το οποίο ισχύει \*

Νέο συνθηματικό \*


Επιβεβαίωση νέου συνθηματικού \*


Ηλεκτρονική διεύθυνση \*

Πληροφορίες - Σημειώσεις

ΟΑΕΔ eServices IIS v1.0.21 © DataMS Ltd

Εν συνεχεία το σύστημα σας προτρέπει να συνδεθείτε εκ νέου με το δικό σας συνθηματικό, που δημιουργήσατε στο προηγούμενο βήμα και επιλέγετε «Είσοδος».





### Είσοδος στο Σύστημα


Όνομασία χρήστη

Συνθηματικό

**Είσοδος...**

Επιλέξτε την Είσοδο στο σύστημα, στην περίπτωση όπου έχετε ήδη εγγραφεί στις νέες υπηρεσίες του ΟΑΕΔ, αφού πρώτα πληκτρολογήσετε την Ονομασία και το Συνθηματικό χρήστη που χρησιμοποιείτε.  
Στην περίπτωση όπου δεν έχετε ήδη εγγραφεί, χρησιμοποιήστε τον παρακάτω σύνδεσμο για την εγγραφή σας.

[Εγγραφή στο Σύστημα](#)  
[Ξεχάσατε την ονομασία χρήστη ή το συνθηματικό σας;](#)



OAEΔ eServices IIS

 Αποσύνδεση χρήστη

Αρχική

Συναλλασσόμενος	
ΑΡΙΘΜΟΣ ΜΗΤΡΩΟΥ ΟΑΕΔ Ονοματεπώνυμο / Επωνυμία	
Βασικά Στοιχεία	
Α.Φ.Μ. Νομική μορφή Έναρξη δραστηριότητας Περιγραφή δραστηριότητας Ηλεκτρονική διεύθυνση Τηλέφωνο σταθερό Διεύθυνση	

**Λειτουργίες**

Θέσεις Εργασίας

Αιτήσεις

Προγράμματα - Επιδοτήσεις

Πληρωμές για Προγράμματα - Επιδοτήσεις

Ενστάσεις

Έκδοση Βεβαιώσεων & λοιπών εγγράφων

Μέλη - Νόμιμοι Εκπρόσωποι

**Βασικές Επιλογές**

Ημερολόγιο

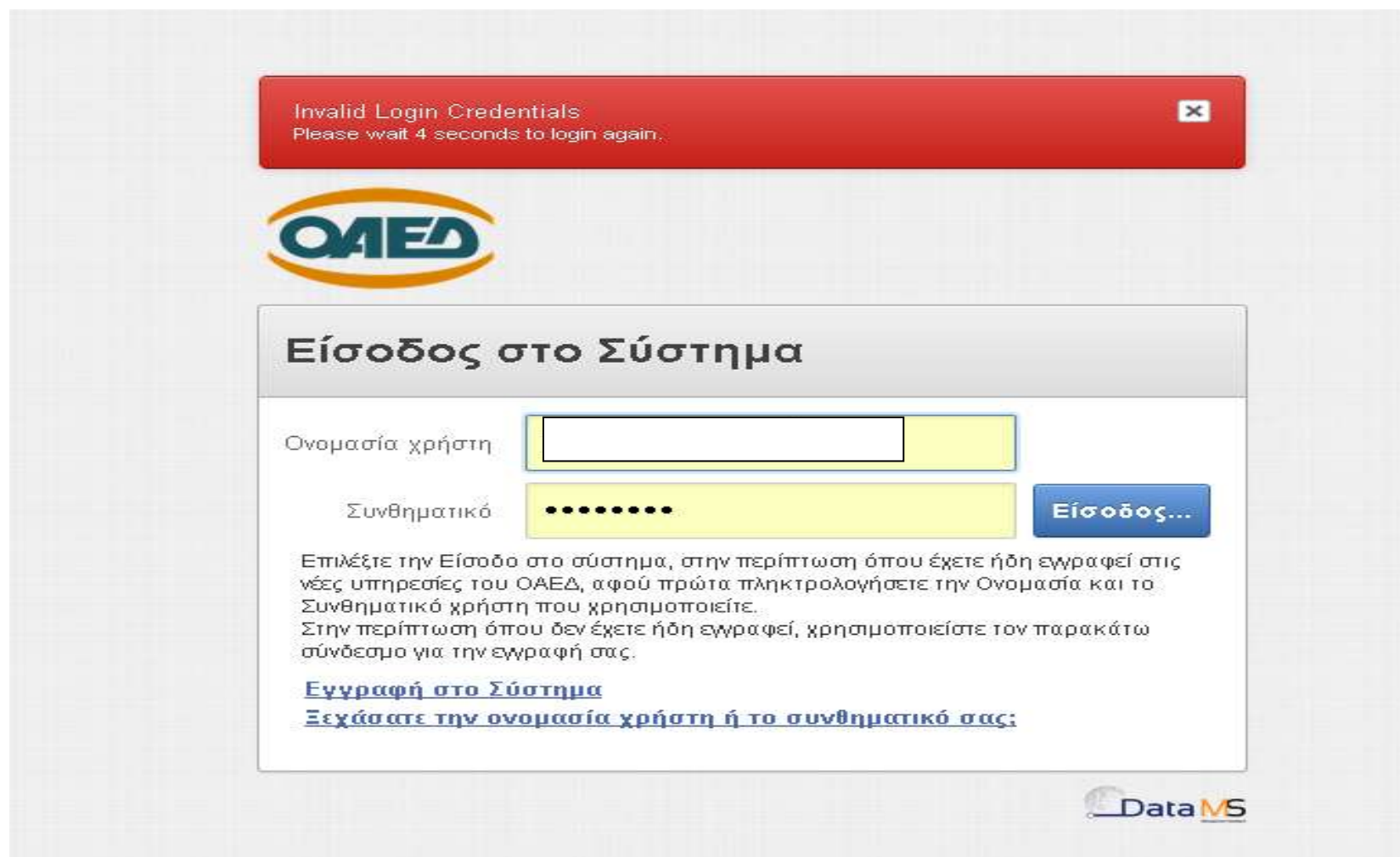
Επικοινωνία - Ενημέρωση

Νέα - Ανακοινώσεις

Εποπτεία - Μεταβολή Στοιχείων Χρήστη

Αλλαγή Συνθηματικού

Σε περίπτωση που έχετε αφήσει ημιτελή την διαδικασία εγγραφής ή σας εμφανίζεται μια οθόνη ανάλογη με την παρακάτω,



The screenshot displays a web interface for the OAEΔ system. At the top, a red error banner reads "Invalid Login Credentials" and "Please wait 4 seconds to login again." Below this is the OAEΔ logo. The main section is titled "Είσοδος στο Σύστημα" (Login to the System). It contains two input fields: "Ονομασία χρήστη" (Username) and "Συνθηματικό" (Password), followed by a blue "Είσοδος..." (Login...) button. Below the inputs, there is explanatory text in Greek about login procedures and links for registration and password recovery. The "DataMS" logo is in the bottom right corner.

Invalid Login Credentials  
Please wait 4 seconds to login again.

**OAEΔ**

### Είσοδος στο Σύστημα

Ονομασία χρήστη

Συνθηματικό

**Είσοδος...**

Επιλέξτε την Είσοδο στο σύστημα, στην περίπτωση όπου έχετε ήδη εγγραφεί στις νέες υπηρεσίες του ΟΑΕΔ, αφού πρώτα πληκτρολογήσετε την Ονομασία και το Συνθηματικό χρήστη που χρησιμοποιείτε.  
Στην περίπτωση όπου δεν έχετε ήδη εγγραφεί, χρησιμοποιείτε τον παρακάτω σύνδεσμο για την εγγραφή σας.

[Εγγραφή στο Σύστημα](#)  
[Ξεχάσατε την ονομασία χρήστη ή το συνθηματικό σας;](#)

**DataMS**



τότε θα πρέπει να γίνει αρχικοποίηση των στοιχείων Ονομασίας Χρήστη, Συνθηματικού και Κλειδαρίθμου επιλέγοντας τον σύνδεσμο «Ξεχάσατε την ονομασία χρήστη ή το συνθηματικό σας». Απαραίτητη προϋπόθεση να μην έχετε χάσει το σχετικό έγγραφο «Απόδοσης Στοιχείων Ταυτοποίησης στην Διαδικτυακή Πύλη», το οποίο έχει εκδοθεί από Υπηρεσία του ΟΑΕΔ.

Επιλέγοντας «Ξεχάσατε την ονομασία χρήστη ή το συνθηματικό σας» οδηγείστε σε μια οθόνη ανάλογη με την παρακάτω.

**Επανεγγραφή στο Σύστημα**

Ονομασία χρήστη

Συνθηματικό

ΚΛΕΙΔΑΡΙΘΜΟΣ  **Επόμενο...**

Μέσω της διαδικασίας αυτής, μπορείτε να αποκτήσετε εκ νέου πρόσβαση στον λογαριασμό σας στο σύστημα.  
Καταχωρήστε τα πεδία "Ονομασία Χρήστη", "Συνθηματικό Χρήστη", "Κλειδαρίθμος" τα οποία αναγράφονται στο έγγραφο με τίτλο "Απόδοση στοιχείων ταυτοποίησης στην Διαδικτυακή Πύλη", το οποίο προμηθευτήκατε από την Υπηρεσία του Ο.Α.Ε.Δ. της περιοχής σας (Κ.Π.Α. 2).  
Σε περίπτωση που δεν έχετε ήδη το παραπάνω έγγραφο, μεταβείτε στην Υπηρεσία του Ο.Α.Ε.Δ. της περιοχής σας (Κ.Π.Α. 2), προκειμένου να προμηθευτείτε το έγγραφο με τίτλο "Απόδοση στοιχείων ταυτοποίησης στην Διαδικτυακή Πύλη"

DataMS

Σε αυτήν καταχωρείτε τα αντίστοιχα πεδία με τα στοιχεία που αναγράφονται στο έγγραφο «Απόδοσης Στοιχείων Ταυτοποίησης στην Διαδικτυακή Πύλη» το οποίο έχει εκδοθεί από Υπηρεσία του ΟΑΕΔ, επιλέγετε «Επόμενο» και συνεχίζετε με τα βήματα όπως περιγράφονται στο παρόν εγχειρίδιο από τη σελίδα 3 και μετά.

Στην περίπτωση που έχετε χάσει το έγγραφο «Απόδοσης Στοιχείων Ταυτοποίησης στην Διαδικτυακή Πύλη» το οποίο έχει εκδοθεί από Υπηρεσία του ΟΑΕΔ τότε πρέπει να επισκεφτείτε την Υπηρεσία ΚΠΑ2 ΟΑΕΔ στην οποία υπάγεστε και να προμηθευτείτε νέο έγγραφο «Απόδοσης Στοιχείων Ταυτοποίησης στην Διαδικτυακή Πύλη» (Ονομασία Χρήστη, Συνθηματικό, Κλειδαρίθμος) και στη συνέχεια ακολουθείτε τα βήματα από τη σελίδα 2 και μετά.